

Thermodynamic analysis of two dual-purpose compression refrigeration systems with eco-friendly refrigerants in different climates

S.Alireza Zarabadi¹, Mostafa Mafi²,*

 Master Student, Department of Mechanical Engineering, Imam Khomeini International University, Qazvin, Iran.
 Associate Professor, Department of Mechanical Engineering, Imam Khomeini International University, Qazvin, Iran.

*Corresponding author Email: m.mafi@eng.ikiu.ac.ir

Abstract

In this study, two types of dual-purpose compression refrigeration systems, including single-compressor and dual-compressor (cascade) with different eco-friendly refrigerants to achieve two temperature ranges above zero and below zero, have been investigated. This study aims to examine the annual energy consumption of dual-purpose refrigeration systems with eco-friendly refrigerants and explore the parameters affecting the efficiency of these systems. Studies have shown that the cascade system has a higher efficiency than a single-compressor system, and the best refrigerant in terms of performance in this system is R290. In the singlecompressor system, only R134a refrigerant is applicable, and the other refrigerants in the evaporator create pressure under atmospheric pressure. Also, this system is only suitable in hot and humid climates for all seasons of the year, while the cascade system is applicable in all seasons of the year and all environments. Comparison of these two systems shows that assuming the total load capacity of the refrigerator is constant, increasing the cooling load in the low-temperature range leads to the increased energy consumption of the cascade system. Also founded that the annual energy consumption of cascade system is 7% lower than single compressor in equal distribution of cooling load between two temperature ranges.

Keywords: dual-purpose refrigeration system, eco-friendly refrigerant, annual refrigeration system

Introduction

Compression refrigeration systems are among the most common refrigeration systems, especially to achieve low temperature, which has different types and high energy consumption [1,2]namely energy use in supermarkets through modelling, simulations and field studies. A user-friendly computer program, CyberMart, which calculates the total energy performance of a supermarket, is presented. The modelling method described in this thesis has four phases:

54	14	۱، بهار	شماره	اول،	سال
----	----	---------	-------	------	-----

نشریه علمی ـ تخصصی یافته های نوین کاربردی و محاسباتی در سیستم های مکانیکی



the first phase is the development of a conceptual model that includes its objectives, the environment and the components of the system, and their interconnections. The second phase is a quantitative model in which the ideas from the conceptual model are transformed into mathematical and physical relationships. The third phase is an evaluation of the model with a sensitivity analysis of its predictions and comparisons between the computer model and results from field measurements. The fourth phase is the model application in which the computer model answers questions identified in the beginning of the modelling process as well as other questions arising throughout the work. Field measurements in seven different supermarkets in Sweden were carried out to: (i. Nowadays, most common refrigerants used in the refrigeration industry, such as R22, have a high global warming potential (GWP). Recently governments have become more aware of global warming and the effects of ozone depletion [3]. Therefore, recent legal measures, such as the European Union and other official organizations' regulations, have been enacted to limit the production and replace these refrigerants [4Having regard to the Treaty on the Functioning of the European Union, and in particular Article 192(1,5]ventilation and air conditioning (HVAC&R. In this regard, the choice of refrigerant in any refrigeration system is a matter that can be effective in energy consumption and the amount of damage to the environment. Choose a suitable refrigerant can significantly increase system performance[6].

In this study, two types of dual-purpose compression refrigeration systems, including a single-compressor system and cascade system with different eco-friendly refrigerants to achieve two temperature ranges above zero and below zero, have been investigated for use in cold storage and supermarkets. In cold warehouses and supermarkets, the products may be kept in the temperature range from below zero to above zero temperature depending on product storage condition. Therefore, dual-purpose compression refrigeration systems should be used to provide the below and above zero temperature ranges. Moreover, the techniques may even offer only below zero or above zero temperatures for some time commensurate with the product. Therefore, cooling load changes for any temperature range and their effect on cycle efficiency and flow rate are significant because the refrigerant is responsible for providing cooling loads. One of the most important environmental issues related to refrigeration systems is the potential of refrigerants' global warming and ozone depletion. Therefore, the choice of eco-friendly refrigerants has been considered today.

So two different types of dual-purpose compression refrigeration systems, including cascade compression refrigeration system and one Stage compression refrigeration system, are considered in this investigation to provide two temperature ranges above zero and below zero. All designs have been modelled with EES software.

Problem statement

Temperature changes always affect the efficiency and consequently the energy consumption of refrigeration systems. As a result, compression refrigeration systems also have different performance in different operating conditions. Therefore, the climate of each region affects the operation of refrigeration systems. Also, some refrigeration systems may not be compatible with various refrigerants. As a result, refrigerants must be selected for each system according to its

نشریه علمی ـ تخصصی یافته های نوین کاربردی و محاسباتی در سیستم های مکانیکی	۵۵ سال اول، شماره ۱، بهار ۱۴۰۰

conditions and limitations. Therefore, climate study for different systems along with comparing types of refrigerants can be beneficial. Three different climates, including hot and humid, hot and dry, moderate, choose for this study [8]. Table 1 shows the study areas in this study that have these three climates. Temperature characteristics of each environment have been adopted from the Meteorological Organization of Iran.

Climate type	Moderate	Hot and Humid	Hot and Arid
Zone	Mazandaran	Hormozgan	Ardestan of Isfahan

Table: Climate of the studied cities

One of the significant issues for dual-purpose refrigeration systems that provide two temperature ranges is the difference in the types and amount of products that must be kept above zero or below zero. Also, in cold storages, the products that should be kept in the temperature range from below zero to above zero temperature depended on product storage specification. Therefore, cooling load changes for any temperature range and their effect on cycle efficiency and flow rate are significant because the refrigerant is responsible for providing cooling loads. One of the most important environmental issues related to refrigeration systems and refrigerants used in them is attention to global warming and ozone depletion. Table 2 shows the characteristics of the seven refrigerants studied in this research.

Refrigerant Properties	R134a	R717	R744	R290	R600a
Natural	×	\checkmark	\checkmark	√	√
ODP/ GWP	0	0	0	0	0
GWP	1300	0	1	3	3

Table 2: Brief Specifications of the studied refrigerants takenfrom Linde Industrial Gases Institute [7]

Systems description and modelling

In this study, two types of dual-purpose compression refrigeration systems, including single-compressor and dual-compressor (cascade) with different eco-friendly refrigerants to achieve two temperature ranges above zero and below zero have been investigated. One Stage compression refrigeration system uses only one compressor and some throttle valves to supply two temperature ranges. The refrigerant enters the throttle valve by passing through the condenser and is divided into two parts: high and low temperature. Finally, the refrigerant passes through the high-temperature evaporator again and joins the low-temperature evaporator output through the next throttle valve, and the cycle is repeated. Since the pressure must be above atmospheric pressure in compression refrigeration systems, only R134a is applicable in this system to supply two temperature ranges.

On the other hand, the cascade system, due to its structure and equipment and using two

		n,
سال اول، شماره ۱، بهار ۱۴۰۰ ۵۶	نشریه علمی ـ تخصصی یافته های نوین کاربردی و محاسباتی در سیستم های مکانیکی	>

independent refrigerants, can compensate for the limitations of the previous two approaches and provide two temperature ranges from below to above zero. The output of the low-temperature compressor is the same as the input of the middle evaporator. The high pressure compressed refrigerant enters the condenser for condensation, then into the high-pressure throttle valve for adiabatic throttling. Then refrigerant enters the intermediate heat exchanger. In the low-temperature evaporator by separator and enters the intermediate heat exchanger at a higher pressure and medium temperature. Finally, the low-temperature cycle is repeated by passing refrigerant through the throttle valve. In this study, in the high-temperature cycle, ammonia refrigerants are examined to calculate the best performance of the refrigerant pair. This comprehensive investigation showed that R717/R290 is the best and an optimal refrigerant couple in cascade system in all three studied climates.

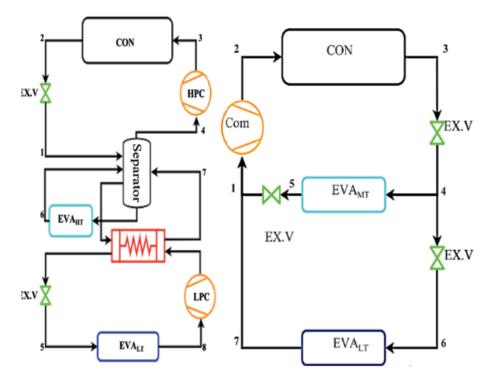


Figure 1: Schematic of a) one compressor system b) cascade system

Conclusion

The main purposes of this study are to investigate the annual energy consumption of dualpurpose refrigeration systems with eco-friendly refrigerants and investigate the parameters affecting the efficiency of these systems. Studies have shown that the cascade system has a higher efficiency than a single-compressor system, and the best refrigerant in terms of performance in this system is R290. In the single-compressor system, only R134a refrigerant is applicable, and the other refrigerants in the evaporator create pressure under atmospheric



pressure. So other refrigerant is not suitable for this system because of operational limitation. Also, this system is only applicable in hot and humid climates for all seasons of the year, while the cascade system is applicable in all seasons of the year and all climates. Cascade system and having fewer operational limitations than the one-stage system also has greater efficiency. Comparison of these two systems shows that assuming the total load capacity of the refrigerator is constant, increasing the cooling load in the low-temperature range leads to the increased energy consumption of the cascade system. Also founded that the annual energy consumption of cooling load between two temperature ranges. Finally, it was found that a single-stage system can be used for small-scale cold storages in hot and humid climates due to lower costs. But in large-scale cold storages, the cascade system is more efficient despite minor operation limitation and saves about 60,000 kWh energy per year.

Reference

1. Lloret Font, E. (2017). Analysis and optimization of energy usage in Supermarkets (Master's thesis, Universitat Politècnica de Catalunya).

2. J. Arias, "Energy Usage in Supermarkets: Modelling and Field Measurements," KTH University, 2005. 2. Arias, J. (2005). Energy usage in supermarkets-modelling and field measurements (Doctoral dissertation, KTH).

3. Schulz, M., Kourkoulas, D., (2014), Regulation (EU) No 517/2014 of the European Parliament and of the Council of 16 April 2014 on fluorinated greenhouse gases and repealing Regulation (EC) No 842/2006," Off. J. Eur. Union.

4. Heath, E. A., (2017), Amendment to the Montreal Protocol on Substances that Deplete the Ozone Layer (Kigali Amendment),"Int.Leg.Mater., 56(1), pp 193-205.

5. Raabe, G., (2019), Molecular simulation studies on refrigerants past – present – future, Fluid Phase Equilib., 485, pp 190-198.

6. Megdouli, K., Ejemni, N., Nahdi, E., Mhimid, A., Kairouani, L., (2017), Thermodynamic analysis of a novel ejector expansion transcritical CO2/N2O cascade refrigeration (NEETCR) system for cooling applications at low temperatures," Energy, 128, pp 586–600.

7. Industrial Gases, https://www.linde-gas.com/en/.

8. Ebrahimi, A. N., Rahimian, F. P., Loron, M. S., (2013), Impacts of Climate on Genesis of Vernacular Architecture of Different Parts of Iran: Case Study of Cold and Dry Azerbaijan-Iran," ALAM CIPTA, Int. J. Sustain. Trop. Des. Res. Pract., 6(1), pp. 69–82.

تحلیل ترمودینامیکی دو سیستم تبرید تراکمی با کاربری در سردخانه های دومنظوره با مبردهای دوستدار محیط زیست در اقلیم های مختلف

سید علیرضا زر آبادی' ، مصطفی مافی 🕷

۱. دانشجوی کارشناسی ارشد، گروه مهندسی مکانیک، دانشگاه بین المللی امام خمینی، قزوین، ایران. ۲ - دانشیار، گروه مهندسی مکانیک، دانشگاه بین المللی امام خمینی ، قزوین، ایران.

نويسنده مسئول: m.mafi@eng.ikiu.ac.ir

چکیدہ تحقيق حاضر به بررسی و تحليل ترموديناميكی دو سيستم تبريد تراكمی دو منظوره شامل سیستم تک کمپرسوری با دو اواپراتور و سیستم دو کمپرسوری(آبشاری) با کاربری در سردخانه ها با هدف تامین دو محدوده دمایی بالای صفر و زیر صفر می پردازد. هدف از این پژوهش بررسی میزان انرژی مصرفی سالانه سیستمهای دومنظوره برودتی با مبردهای دوستدار محیط زیست و همچنین بررسی پارامتر های موثر بر راندمان این سیستم ها میباشد. بررسیها نشان داد که سیستم آبشاری کارایی بالاتری داشته و بهترین مبرد از نظر عملکرد در آن R290 می باشد. همچنین مشخص گردید در سیستم تک کمپرسوری تنها مبرد R134a قابل اجراست و بقیه مبرد ها در اواپراتور فشاری زیر فشار اتمسفر ایجاد می کنند. همچنین این سیستم تنها در اقلیم گرم و مرطوب برای تمامی فصول سال قابل اجراست در حالی که سیستم آبشاری در تمامی فصول سال و در تمامی اقلیم ها قابل اجرا می باشد. مقایسه این دو سیستم نشان می دهد که با فرض ثابت بودن ظرفیت بار کل سردخانه افزایش بار برودتی در محدود دماپایین منجر به افزایش مصرف انرژی در سیستم آبشاری می گردد. همچنین مشخص شد در اقلیم گرم و مرطوب در حالت توزیع مساوی بار برودتی بین دو محدوده دمایی، میزان مصرف سالانه انرژی در سیستم آبشاری ۷درصد کمتر از سیستم تک کمپرسوری است.

کلمات کلیدی: سیستم های برودتی دومنظوره، مبردها دوستدار محیط زیست، مصرف سالانه انرژی.

مقدمه

سیستم های تبرید تراکمی یکی از مرسوم ترین و رایج ترین سیستم های برودتی به ویژه برای دست یابی به دماهای پایین میباشند [۲و ۱]. یکی از انواع سیستم های تراکمی برودتی سیستم های تک مرحله ای میباشد. در این سیستم ها جهت تامین دمای مورد نظر تنها از یک کمپرسور بهره برده میشود. استفاده از مبرد هایی با نسبت فشار زیاد و شرایطی نزدیک به شرایط بحرانی در سیستم های تک مرحله ای ساده منجر به ضریب پایین عملکرد (COP) و محدودیت های اجرایی میشود[۳]. سیستم های برودتی دو منظوره به



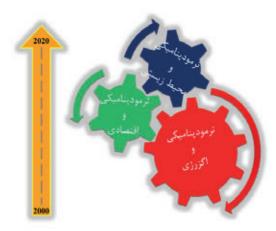
ویـژه سیسـتم هـای دو مرحلـه ای و چرخـه هـای برودتـی آبشـاری مـی تواننـد بـرای غلبـه بر مشـکل فوق بـه کار گرفته شـوند[۴–۶].

امروزه اکثر مبرد های مورد استفاده در صنعت تبرید مانند R۲۲ پتانسیل گرمایش زمین (GWP) بسیار بالایی دارند. استفاده از چنین مبردهایی منجر به تغییرات اقلیم شده و باعث تسریع در گرمایش زمین و همچنین بالا رفتن دمای اتمسفر می شوند.

با افزایش آگاهی دولتها نسبت به گرم شدن کره زمین و تأثیرات تخریب لایه اوزون، تحقیقات در مورد مبردهای جایگزین در سال های اخیر مورد توجه بیشتری قرار گرفته است [۷-۱۰] . اتحادیه اروپا و دیگر نهادهای بینالمللی مقررات وسیعی را برای محدود کردن تولید و استفاده از مبردهایی با GWP بالا وضع کردهاند و به تولید و استفاده از مبردهای جایگزین توصیه کردهاند[۱۳–۱۱]. از طرف دیگر توجه گسترده ای در سنوات گذشته به موضوع تامین انرژی پاک و حفظ و حراست از محیط زیست شده است[۱۰–۱۷]. راستا انتخاب مبرد در هر سیستم سرمایشی موضوعی است که میتواند در انرژی مصرفی و همچنین میزان آسیب به محیط زیست موثر باشد.

انتخاب صحیح مبرد در هر سیستم سرمایشی موضوعی بسیار چالش برانگیز است که میتواند علاوه بر کاهش انرژی مصرفی بر کم شدن آسیب های زیست محیطی نیز موثر باشد. در همین حال، در سیستم هایی که دو محدوده دمایی را تامین میکنند انتخاب مبرد یا زوج مبرد از اهمیت بالایی برخوردار است و همچنان بسیار چالش برانگیز است زیرا علاوه بر این که مبرد یا زوج مبردها باید کارایی بالایی داشته باشند باید دوستدار محیط زیست باشند. یک زوج مبرد مناسب قادر است عملکرد سیستم را بسیار بهبود بخشیده و بالا

با وجود مطالعات گسترده پیرامون سیستم های برودتی، بررسی و آنالیز ترمودینامیکی با درنظر گرفتن شرایط اقلیمی و زیست محیطی کمتر مورد توجه قرار گرفته است. شکل ۱ خلاصهای از زمینه تحقیق مطالعات پژوهشگران از سال ۲۰۰۰ تا ۲۰۲۰میلادی در حوزه سیستم های برودتی را نشان میدهد.



شکل ۱: روند کلی مطالعات محققین در دو دهه گذشته در حوزه سیستم های تیرید تراکمی.

همان گونـه کـه از رونـد مطالعـات مشـخص اسـت خلا پژوهـش پیرامون مسـائل اقلیمی کاملا مشـهود اسـت. در ایـن پژوهـش بـه مطالعه و بررسـی دو سیسـتم برودتی آبشـاری و تک کمپرسـوری در اقلیمهای مختلف، بررسـی اثر تغییـرات بـار سـردخانه بـر کارکرد آنهـا و در نهایت به مقایسـه دو سیسـتم از لحاظ مصـرف انرژی پرداخته میشـود تا مشـخص شـود در شـرایط کاری یکسـان، کدام سیسـتم گزینهای مناسب تر است.

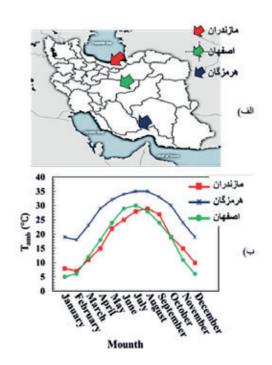
سال اول، شماره ۱، بهار ۱۴۰۰	نشریه علمی ـ تخصصی یافته های نوین کاربردی و محاسباتی در سیستم های مکانیکی	

بيان مسئله

جهت انتخاب سیستم های سرمایشی مناسب، یکی از عوامل مهم و تاثیر گذار تغییرات اقلیمی و همچنین تغییرات دما طی فصول مختلف سال می باشد. انتخاب سیستم سرمایشی متناسب با شرایط کاری و تغییرات دمایی اقلیمی میتواند بهترین بازدهی سیستم را به ارمغان بیاورد. سه منطقه مختلف اقلیمی گرم و خشک، معتدل و گرم و مرطوب از سه استان ایران به عنوان نماینده انتخاب شده است[۱۹]. در جدول ۱ مناطق مورد مطالعه در این پژوهش که دارای این ۳ اقلیم می باشند آورده شده است. مشخصات دمایی هر اقلیم از سازمان هواشناسی کل کشور ایران ا تخاذ شده است.

		•	
نوع اقليم	معتدل	گرم و مرطوب	گرم و خشک
منطقه	مازندران	هرمز گان	اردستان اصفهان

حدول (: اقليم و منطق مورد مطالعه.



شکل ۲: مشخصات مناطق مورد مطالعه الف) موقعیت جغرافیایی ب) تغییرات یک ساله دمای محیطی.

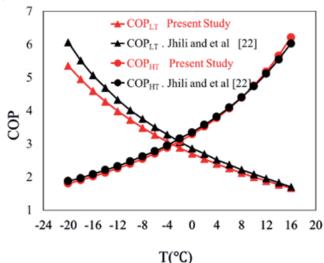
یکی از عمده مسائلی که در واقعیت برای سیستم هایی که در دو محدوده دمایی کار میکنند بسیار اتفاق می افتد، تفاوت در میزان محصولاتی است که باید در محدوده بالای صفر و یا زیر صفر نگهداری شوند. به عنوان مثال در سیسم های دو منظوره همواره هر دو سالن مربوط به محصولات دما بالا و دما پایین، یک میزان از محصولات نگهداری نمیکنند و حتی ممکن است یکی از سالن ها در بازه ای از زمان خالی بماند. این اتفاق در سرد خانه ها و سوپرمارکت ها بسیار رایج است. از این رو تغییرات بار حرارتی هر محدوده دمایی و تاثیر آن بر بازدهی سیکل بسیار مهم است. ماده مبرد وظیفه تامین بار حرارتی را دارد و هر چه با میزان دبی کمتری از مبرد بار حرارتی موردنیاز تامین شود از اثرات زیست محیطی ناشی از مبرد کاسته می شود. علاوه بر این مسائل بررسی اثر تغییرات بار حرارتی سیکل دما بالا و دماپایین در سیستم های دو منظوره بر دبی مورد نیاز جهت تامین این بار حرارتی نیز کمتر مورد توجه قرار گرفته است. حال آنکه هر چه با میزان کمتری از مبرد بتوان بار حرارتی مورد نیاز را تامین کرد بهتر است زیرا علاوه بر کاهش هزینه از میزان قابل توجهی از نشت مبرد نیز جلوگیری شده و اثرات زیست محیطی کمتری را حتی در مبرد های دوستدار محیط زیست شاهد خواهیم بود. از مهمترین مسائل زیست محیطی مرتبط با سیستم های برودتی، توجه به گرمایش زمین، تخریب لایه اوزون و سمی بودن آن می باشد. از این رو امروزه انتخاب مبرد های دوستدار محیط زیست بسیار مورد توجه قرار گرفته اند[17و ۲۰]. در جدول ۲ مشخصات ۷ ماده مبرد مورد مطالعه در این پژوهش آورده شده است.

از های صنعتی لیندہ[۲۰] .	ئرفته از موسسه گ	های مورد مطالعه بر ً	جدول ۲: مشخصات مبرد
--------------------------	------------------	----------------------	---------------------

R600a	R290	R744	R717	R134 a	مشـخصات مبـرد ها
\checkmark	\checkmark	\checkmark	\checkmark	×	طبيعي
•	٠	٠	•	٠	پتانسیل تخریب لایه اوزن
٣	٣	١	٠	15	پتانسیل گرمایش زمین
\checkmark	\checkmark	×	\checkmark	×	قابليت اشتعال پذيري
×	×	×	×	×	سمى
107	٩۶	۳۱	177	1 • 1	دمای بحرانی [$^{\circ}C$]
٣,٨٠	4,70	٧,٣٨	11,77	4,•9	فشار بحراني[Mpa]

اعتبار سنجى روش مورد مطالعه

در ایـن مطالعـه بـه بررسـی و مقایسـه دو ن سیسـتم تبریـد دومنظـوره شـامل ۱- سیسـتم تک کمپرسـوری با دو اواپراتـور و ۲- سیسـتم آبشـاری پرداختـه میشـود. هـر دو سیسـتم دو محدوده دمایـی زیر صفر و بـالای صفر را به کمک مبـرد هـای جـدول شـماره ۲ تامیـن میکنند. به منظور راسـتی آزمایی شـبیه سـازی انجام شـده، مطالعه حاضر بـا نتایـج مطالعـه سـان و همکاران [۲۲] مقایسـه شـده است (شکل ۳). همان طور که از شکل ۳ مشـخص است ضريـب عملکـرد چرخـه هـای دما بـالا و دماپاييـن در هـر دو تحقيق، تطابـق خوبی با هـم دارند.



شکل ۳: مقایسه نتایج تحقیق حاضر با منبع[۲۲].

فرضیات و مشخصات مورد استفاده در این مطالعه با توجه به شرایط مختلف اقلیمی از جمله بازه تغییرات دمایی و محدودیت های فنی در جدول شماره ۳ اَورده شده است.

پارامتر	مقادير	واحد
T _{Air}	$50 \sim 10$	$^{\circ}C$
T _{Con}	$T_{Air}^{}$ + 10	$^{\circ}C$
T _{HT}	10 ~ -10	$^{\circ}C$
T _{LT}	-30 ~ -50	$^{\circ}C$
$Q_{_{LT}} + Q_{_{HT}}$	ثابت	kJ/s
ΤΔ	5	$^{\circ}C$

جدول ۳: فرضیات و محدوده های اعمال شده در پژوهش حاضر.

معرفی و بررسی سیستم های مورد مطلعه سیستم تک کمپرسوری با دو اواپراتور

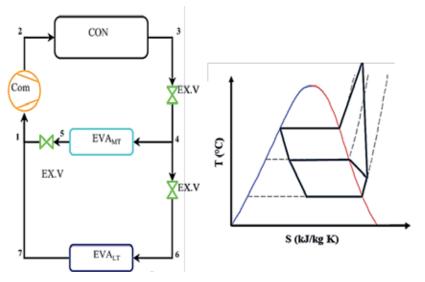
این سیستم ساده و به عنوان مدل پایه در مطالعه حاضر میباشد. به علت هزینه بسیار پایین آن هم در سرمایه گذاری اولیه و همچنین در هزینه های جاری در مقایسه با دیگر سیستم های مرسوم میتواند برای مقیاس های کوچک به کار گرفته شود. این سیستم برای تامین دو محدوده دمایی در سردخانه ها دو منظوره که شامل دو سالن مستقل دمای زیر صفر و بالای صفر میباشند و همچنین سوپرمارکت ها، تنها از یک کمپرسور بهره می برد. در واقع در این سیستم جهت رسیدن به دو محدوده دمایی از تعدادی شیر اختناق به گونه ای بهره می برد. در واقع در این سیستم جهت رسیدن به دو محدوده دمایی از تعدادی شیر اختناق به گونه ای بهره می برد که مبرد ابتدا با عبور از کندانسور وارد شیر اختناق شده و به دو قسمت دما بالا و دما پایین تقسیم می شود. سپس در قسمت میانی مبرد از اواپراتور دمابالا عبور کرده برای تنظیم فشار مجدد از شیر اختناق می گذرد. در طرف دیگر برای تامین دمای زیر صفر مبرد از شیر اختناق عبور کرده و اورد اواپراتور دماپایین می شود. در نهایت هر دو بخش با یکدیگر ترکیب شده و سیکل تکرار می گردد. شکل شماره ۴ شماتی ای این سیستم را به همراه نمودار S

معادلات سیستم تک کمپرسوری با دو اواپراتور

معادلات بـ کار گرفتـ ه شـده در ايـن سيسـتم بـ ه شـرح زير ميباشـد. در اين سيسـتم پايـداري جرم لحاظ شـده اسـت که بـه صـورت زير ميباشـد.

$$m_{1} = m_{6} + m_{5}$$
(1)
$$n_{1} = m_{6} + m_{5}$$
(1)
$$n_{2} = m_{5} \cdot (h_{5} - h_{4})$$
(7)
$$\dot{Q}_{MT} = m_{5} \cdot (h_{5} - h_{4})$$
(7)
$$\dot{Q}_{LT} = m_{6} \cdot (h_{7} - h_{6})$$
(7)
$$\dot{w}_{c} = m_{1} \cdot (h_{2} - h_{1})$$
(7)
$$\dot{w}_{c} = m_{1} \cdot (h_{2} - h_{1})$$
(7)
$$COP = \frac{\dot{Q}_{EVA_{LT}} + \dot{Q}_{EVA_{MT}}}{\dot{w}_{c}}$$
(8)

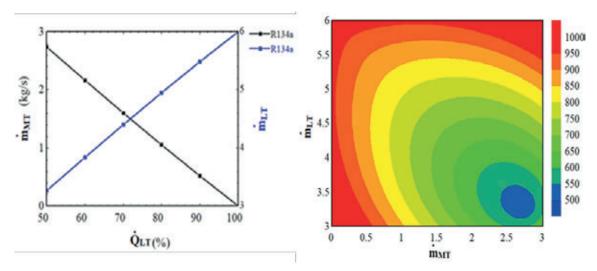




شکل ٤: شماتیک و نمودار S-T سیستم دومنظورہ تک کمپرسوری.

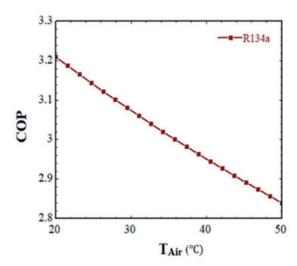
این سیستم به این علت که از چندین شیر اختناق جهت تامین دو محدوده دما پایین و دما بالا استفاده میکند، افت فشار مبرد را بسیاری را متحمل می گردد. از آنجایی که در سیستم های تراکمی فشار اواپراتورها باید بالای فشار اتمسفر باشد، در این سیستم برای تامین درجه حرارت های مورد نظر تنها R۱۳۴a قابلیت اجرا داشته و بقیه مبردها نیازمند کمپرسورهایی با قابلیت کار در خلا می باشند که در واقعیت کارایی سیستم را مختل خواهد نمود و قابلیت اجرا ندارد.

همانگونـه كـه پیشـتر اشـاره شـد میزان دبـی جهت تامیـن بار حرارتـی هر محـدوده دمایی بسـیار حائـز اهمیت بوده و میتوانـد هزینـه هـا را كاسـته و از آسـیب هـای زیسـت محیطی بكاهد. شـكل شـماره ۵ اثـر تغییرات بـار حرارتی بـر دبـی مبـرد R۱۳۴a در این سیسـتم را نشـان میدهد.



شکل ۵: بررسی اثر تغییرات بار حرارتی محدوده دما پایین بر دبی مبرد.

همانط ور کـه از شـکل شـماره ۵ مشـخص اسـت با تغییـر بار حرارتی در سیسـتم برودتـی که خود ناشـی از عرضه و تقاضـای محصـولات در بخـش دمـا پاییـن و دمـا بالا میباشـد، میـزان دبی مبـرد در هر قسـمت نیز به تناسـب تغییر میکنند. به عنوان مثال اگر سیستم کل بار حرارتی خود را به صورت مساوی در دو محدوده دمایی خود توزیع کند، مقدار دبی مورد نیاز در هر دو بخش تا میزان قابل توجهی به هم نزدیک شده و تقریبا به تعادل میرسند. یکی دیگر از عوامل مهم و تاثیر گذار بر سیستم، اثر تغییرات دما محیط بر میزان کارایی COP میباشد. شکل شماره ۶ به بررسی این تغییرات پرداخته است.



شکل ۶ :اثر تغییرات دمای محیط بر میزان POC.

همان گونه که از نمودار پیدامی باشد هر چه دمای محیط بیشتر شود یا به عبارت دیگر هرچه به مناطق گرمسیری و یا فصول گرم سال پیش برود، بازدهی سیستم کاهش پیدا می کند. زیرا دمای محیط به طور مستقیم بر کندانسور اثر گذاشته و هر چه دما بالاتر باشد کارایی کندانسور کاهش پیدا کرده و در نتیجه راندمان کل کاهش پیدا خواهد کرد.

سيستم آبشارى

شريه علمي _ تخصصي

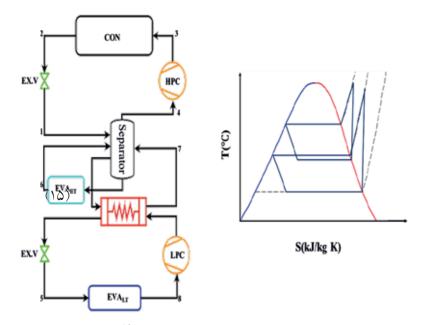
یافته های نوین کاربردی و محاسباتی در سیستم های مکانیکی

سیستم آبشاری با توجه به ساختار و تجهیزات به کار گرفته شده درآن و بهره گیری از دو ماده مبرد مستقل، قادر است تا محدودیت های سیستم پیشین را جبران کرده و دو محدوده دمایی زیر صفر و بالای صفر را به خوبی تامین کند. این سیستم ها امروزه بسیار مرسوم بوده و کاربرد بسیار زیادی در صنایع برودتی دارند. در این سسیتم در سیکل دما بالا کمپرسور فشار بالا مبرد را از خروجی اواپراتور میانی گرفته و آنرا به کندانسور برای خنک شدن ارسال می کند. از طرف دیگر مبرد خارج شده از اواپراتور دما پایین وارد کمپرسور فشار پایین در سیکل دما پایین می شود. خروجی کمپرسور در محدوده دما پایین، همان ورودی اواپراتور میانی است. پس برای حنک شدن ارسال می کند. از طرف دیگر مبرد خارج شده از اواپراتور دما پایین وارد کمپرسور فشار پایین در سیکل دما پایین می شود. خروجی کمپرسور در محدوده دما پایین، همان ورودی اواپراتور میانی است. پس برای سیکل دما پایین می شود. خروجی کمپرسور در محدوده دما پایین، همان ورودی اواپراتور میانی است. پس نرای سیکل دما پایین می شود. خروجی کمپرسور در محدوده دما پایین، همان ورودی اواپراتور میانی است. پس برای سیکل دما پایین می شود. خروجی کمپرسور در محدوده دما پایین، می از می واپراتور میانی را ایفا کرده و برای سیکل دما پایین همان کندانسور میانی می باشد. در سیکل دما پایین نیز مبرد ثانویه با خروج از اواپراتور برای سیدل دما پایین همان کندانسور میانی می باشد. در سیکل دما پایین نیز مبرد ثانویه با خروج از اواپراتور مرد یا پین وارد کمپرسورشده و در فشار بالاتر و دمای TMT وارد مبدل میانی می شود. درنهایت پس از خروج از مبدل، مبرد با عبور از شیر انبساط چرخه دما پایین ۶ ماده مبرد دیگر که در جدول ۲ آمده است به آمونیاک به عنوان مبرد ثابت کار کرده و در سیکل دما پایین ۶ ماده مبرد دیگر که در جدول ۲ آمده است به عنوان مبرد مورد بررسی قرار می گیرند تا بهترین عملکرد زوج مبرد ها محاسبه گردد. شکل شماره ۷ شماتیک این سیستم به همراه نمودار STT آن را نمایش می هده.

معادلات میستم آبشاری
معادلات مورد استفاده برای این سیستم آبشاری به صورت زیر میباشد.

$$m_1 = m_{HT}$$
 (۶)
 $m_5 = m_{LT}$ (۷)
 $()$
 $()$
 $()$
 $()$
 $()$
 $()$
 $()$
 $()$
 $()$
 $()$
 $()$
 $()$
 $()$
 $()$
 $()$
 $()$
 $()$
 $()$
 $()$
 $()$
 $()$
 $()$
 $()$
 $()$
 $()$
 $()$
 $()$
 $()$
 $()$
 $()$
 $()$
 $()$
 $()$
 $()$
 $()$
 $()$
 $()$
 $()$
 $()$
 $()$
 $()$
 $()$
 $()$
 $()$
 $()$
 $()$
 $()$
 $()$
 $()$
 $()$
 $()$
 $()$
 $()$
 $()$
 $()$
 $()$
 $()$
 $()$
 $()$
 $()$
 $()$
 $()$
 $()$
 $()$
 $()$
 $()$
 $()$
 $()$
 $()$
 $()$
 $()$
 $()$
 $()$
 $()$
 $()$
 $()$
 $()$
 $()$
 $()$
 $()$
 $()$
 $()$
 $()$
 $()$
 $()$
 $()$
 $()$
 $()$
 $()$
 $()$
 $()$
 $()$
 $()$
 $()$
 $()$
 $()$
 $()$
 $()$
 $()$
 $()$
 $()$
 $()$
 $()$
 $()$
 $()$
 $()$
 $()$
 $()$
 $()$
 $()$
 $()$
 $()$
 $()$
 $()$
 $()$
 $()$
 $()$
 $()$
 $()$
 $()$
 $()$
 $()$
 $()$
 $()$
 $()$
 $()$
 $()$
 $()$
 $()$
 $()$
 $()$
 $()$
 $()$
 $()$
 $()$
 $()$
 $()$
 $()$
 $()$
 $()$
 $()$
 $()$
 $()$
 $()$
 $()$
 $()$
 $()$
 $()$
 $()$
 $()$
 $()$
 $()$
 $()$
 $()$
 $()$
 $()$
 $()$
 $()$
 $()$
 $()$
 $()$
 $()$
 $()$
 $()$
 $()$
 $()$
 $()$
 $()$
 $()$
 $()$
 $()$
 $()$
 $()$
 $()$
 $()$
 $()$
 $()$
 $()$
 $()$
 $()$
 $()$
 $()$
 $()$
 $()$
 $()$
 $()$
 $()$
 $()$
 $()$
 $()$
 $()$
 $()$
 $()$
 $()$
 $()$
 $()$
 $()$
 $()$
 $()$
 $()$
 $()$
 $()$
 $()$
 $()$
 $()$
 $()$
 $()$
 $()$
 $()$
 $()$
 $()$
 $()$
 $()$
 $()$
 $()$
 $()$
 $()$
 $()$
 $()$
 $()$
 $()$
 $()$
 $()$
 $()$
 $()$
 $()$
 $()$
 $()$
 $()$
 $()$
 $()$
 $()$
 $()$
 $()$
 $()$
 $()$
 $()$
 $()$
 $()$
 $()$
 $()$
 $()$
 $()$
 $()$
 $()$
 $()$
 $()$
 $()$
 $()$
 $()$
 $()$
 $()$
 $()$
 $()$
 $()$
 $()$
 $()$
 $()$
 $()$
 $()$
 $()$
 $()$
 $()$
 $()$
 $()$
 $()$
 $()$
 $()$
 $()$
 $()$
 $()$
 $()$
 $()$
 $()$
 $()$
 $()$
 $()$
 $()$
 $()$
 $()$
 $()$
 $()$
 $()$
 $()$
 $()$
 $()$
 $()$
 $()$
 $()$
 $()$
 $()$
 $()$
 $()$
 $()$
 $()$
 $()$
 $()$
 $()$
 $()$
 $()$
 $()$
 $()$
 $()$
 $()$
 $()$
 $()$
 $()$
 $()$
 $()$
 $()$
 $()$
 $()$
 $()$
 $()$
 $()$
 $()$
 $()$
 $()$
 $()$
 $()$

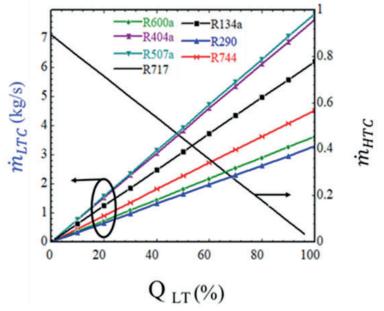
نشریه علمی ـ تخصی یافته های نوین کاربردی و محاسباتی در سیستم های مکانیکی



شکل ۲: شماتیک و نمودار S-T سیستم آبشاری.

همانگونـه كـه در سیسـتم تـك كمپرسـورى نیـز بحث شـد، دبـى مبـرد اصلى تريـن و مهمتريـن پارامتـر موثر در كنتـرل و تغييـر ميـزان بـار حرارتـى مربـوط به دو سـطح دمايى در سيسـتم هـاى دو منظوره مىباشـد. بـه همين علت اثـر تغييـر بـار حرارتـى بر ميزان دبـى جرمى زوج مبـرد ها امرى بسـيار پر اهميت لحاظ مىشـود. براى هـر مجموعه نشریه علمی ـ تخصصی یافته های نوین کاربردی و محاسباتی در سیستم های مکانیکی سال اول، شماره ۱، بهار ۱۴۰۰ | ۶۶

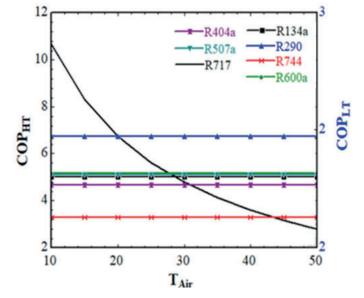
از قبیل سوپر مارکت ها و یا سردخانه ها که سیستم های سرمایشی رکن اصلی آن به حساب می آیند، میزان بار حرارتی مورد نیاز جهت تامین برودت محصولات امری بسیار مهم میباشد. در این مطالعه با ثابت در نظر گرفتن بار کل مجموعه (مجموع بار حرارتی سیکل دما پایین و دما بالا) میزان بار را در هر دو بخش تغییر داده می شود تا میزان دبی مورد نیاز در بار های حرارتی مختلف را محاسبه کرد. مشخص است که هر چه میزان دبی مبرد کمتر باشد بهتر است زیرا که با میزان دبی کمتری از مبرد می توان علاوه بر کاهش هزینه های جاری بار حرارتی مورد نیاز را نیز تامین کرد. همچنین هر چه میزان ماده مبرد کمتر باشد، نشت آن نیز به مراتب کاه ش پیدا خواهد کرد که این امر بسیار اهمیت دارد. امروزه نشت مبردها آسیب های جبران ناپذیری را به محیط زیست وارد کرده است و به همین علت هر چه از میزان نشت مبرد جلو گیری بیشتری به عمل آید از آثار زیست محیطی آن نیز حتی در مبردهای دوستدار محیط زیست نیز کاسته می شود. در نتیجه بررسی این مهم، ضروری و لازم است. شکل شماره ۸ به بررسی اثر تغییر بار حرارتی بر میزان دبی بر میزان دبی می می



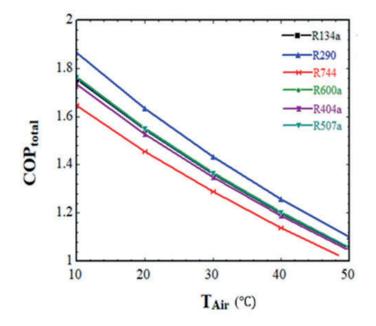
شکل ۸: اثر تغییرات بار حرارتی بر میزان دبی مبرد های مورد مطالعه.

به منظور بررسی اثر تغییبرات اقلیمی و تغیبرات دمای فصلی میبایست با توجه به محدوده دمایی اقلیم های مورد مطالعه در این پژوهش میزان COP را بررسی نمود. شکل ۹ اثر تغییر دمای محیط را بر سیکل دما بالا و دما پایین نشان میدهد.

همانگونه که از شکل مشخص است تغییرات دمای محیط بر راندمان سیکل دما پایین موثر نمیباشد زیرا در سیستم آبشاری دو سیستم مستقل بوده و حتی مبردهای هر یک نیز متفاوت میباشند. بـه همین علت تغییرات دمای ناشی از تغییرات فصلی و یا اقلیمی تنها بر سیکل دما بالا موثر است. همچنین باید اثر تغییرات دمای محیط بر COP_{TOTAL} نیز بررسی گردد. شکل ۱۰ به ایـن موضوع میپردازد.



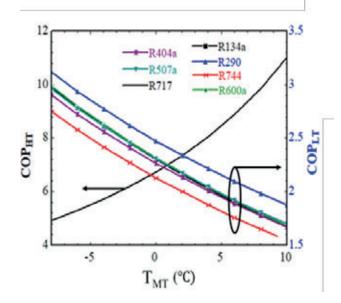
شکل ۹: اثر تغییر دمای محیط بر راندمان سیکل دما بالا.



شکل ۱-: اثر تغییر دما بر راندمان کلی مجموعه.

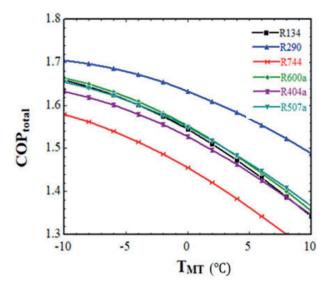
همانگونـه کـه پیـش بینـی میشـد هر آنچـه دمای محیط سـردتر باشـد بازدهـی کل سیسـتم بالاتر میباشـد. مبرد R۲۹۰ بیشـترین کارایـی را بـه ارمغـان میآورد. شـکل هـای شـماره ۱۱ و ۱۲ هم به ترتیـب اثر تغییـرات دمای مبدل میانـی را بـر COP سـکیل دما بـالا و دما پاییـن و COP_{TOTAL} نشـان میدهند. سال اول، شماره ۱، بهار ۱۴۰۰ |





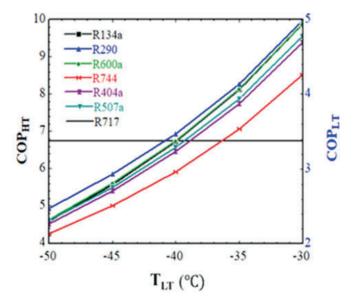
شکل ۱۱: اثر تغییرات دمای میانی بر بازدهی سیکل دمابالا و دما پایین.

مطابق شکل بالا و با توجه به اجزا و فرایند سیستم های آبشاری، تغییرات دما در مبدل میانی بر هردو محدوده دمایی اثر می گذارد. این اثر گذاری بدین صورت است که با افزایش دما در مبدل میانی راندمان چرخه دما پایین کاهش و راندمان چرخه دما بالا افزایش مییابد. علت این موضوع، نقش مبدل میانی در هر چرخه میباشد زیراکه در چرخه دما بالا نقش اواپراتور را داشته و در چرخه دما پایین نقش کندانسور را ایفا میکند.

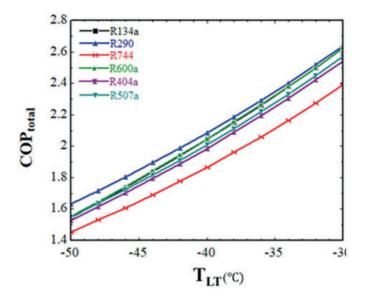


شکل ۲۱: اثر تغییرات دمای میانی بر بازدهی کل سیستم.

شکل ۱۳ نشاندهنده بررسی اثر دمای اواپراتور سیکل دماپایین بر بازده هر دو سیکل سیستم آبشاری میباشد. همان طور که انتظار میرفت تغییر دمای اواپراتور دماپایین تاثیری بر COP سیکل دما بالا ندارد و تنها بر سیکل دماپایین تاثیر گذار خواهد بود. شکل ۱۴ نیز به بررسی همین تغییرات بر COP_{TOTAL} میپردازد. نشریه علمی ـ تخصصی یافته های نوین کاربردی و محاسباتی در سیستم های مکانیکی



شکل ۳۱: اثر تغییرات دمای اواپراتور بر راندمان دما بالا و دما پایین.



شکل ٤١: اثر تغييرات دمای اواپراتور بر راندمان کلی سيستم.

جمع بندى

در آیسن مطالعه دو سیستم برودتی تراکمی دومنظوره مورد مطالعه قرار گرفت و مقادیر و تغییرات پارامترهای هر چرخه به صورت مستقل ارائه گردید. در ایسن بخش به بررسی و توصیف محدودیت های هر چرخه پرداخته می شود تا برای هر چرخه بهترین مبرد انتخاب گردد. در انتها نیز دو سیستم از نظر توان مصرفی با یکدیگر مقایسه و سیستم مناسب برای شرایط مختلف معرفی می گردد.

سیستم تک کمپرسوری با دو اواپراتور

سیستم تک کمپرسوری با دو اواپراتور به علت تجهیزات و سیستم های به کار رفته شده در آن محدودیتهای زیادی دارد. از جمله این محدودیتها این است که این سیستم تنها با مبرد R۱۳۴a قادر است کارکند. علت ایـن اتفـاق محدودیتهای فشاری ایـن سیسـتم میباشـد. از آنجایـی که سیسـتم های تراکمی زیر فشـار اتمسفری کار نمیکننـد لـذا بررسـی فشـار بسـیار بـا اهمیـت میباشـد. پـس از بررسـی میزان فشـار نقاط سـیکل با مبـرد های مختلف، ایـن نتیجـه حاصـل گردیـد که سیسـتم تک کمپرسـوری بـا دو اواپراتـور تنها بـا مبـرد R۱۳۴a در واقعیت قابـل اجـرا میباشـد. بقیـه مبردهـا از نظر تئوری ممکن اسـت اجرا شـوند ولـی با توجه بـه لحاظ کردن پارامتر فشـار کـه در واقعیت بسـیار حائـز اهمیت اسـت تنها یک مبـرد قابل اجرا میباشـد.

سیستم آبشاری

نشریه علمی ـ تخصصی یافته های نوین کاربردی و محاسباتی در سیستم های مکانیکی

ایـن نوع از سیسـتم ها بسـیار مرسـوم بوده و سـطح کاربرد بسـیار گسـترده ای در صنایـع برودتی دارنـد. با توجه بـه جـداول و نمـودار هایـی کـه پیشـتر ارائـه گردید از بیـن تمامـی زوج مبردهایـی که در این سیسـتم مورد بررسـی قـرار گرفـت زوج مبـرد R۲۹۰-R۲۹۰ بیشـترین و بهتریـن کارایی را دارد. همچنین مبرد R۲۹۰ بسـیار دوسـت دار محیـط زیسـت بـوده و میتوانـد جایگزین بسـیار مناسـبی برای مبـرد های موجود باشـد.

همان طور که در سیستم تک کمپرسوری با دو اواپراتور نیز بیان شد، عامل فشار اصلی ترین عامل جهت بررسی سیستم به لحاظ اجرایی میباشد چرا که در سیستم های تراکمی، فشار باید حتما بالای فشار اتمسفری باشد. سیستم آبشاری نیز علی رغم مرتفع ساختن و بهبود بخشیدن بسیاری از محدودیتهای سیستم تک کمپرسوری ولی همچنان با محدودیتها اجرایی از قبیل فشار روبرو میباشد که متناسب است با نوع مبردهایی که انتخاب می شود. نکات اصلی مربوط به این محدودیتها برای مبردهای مختلف در زیر بیان می گردد:

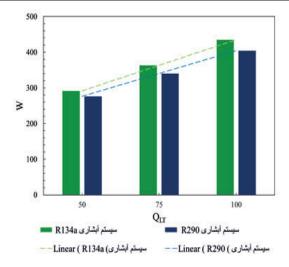
مبرد R۶۰۰a در اواپراتور دماپایین فشار زیر اتمسفر داشته و قابلیت اجرایی در این سیستم را ندارد. مبرد R۲۹۰ در اواپراتـور دمـا پاییـن اگـر دمـا از(۴۰–) کمتـر باشـد یعنـی حـدودا (۵۰–) و پایین تر فشـار زیر اتمسـفری داریـم ولـی در ایـن محدوده (۴۰–) فشـار بالای اتمسـفری اسـت و کامـلا قابلیت اجـرا دارد.

مبرد Rv۴۴ مشکلی ایجاد نمیکند وهمواره فشار بالای اتمسفر دارد. امروزه نیز مطالعات بر روی کربن دی اکسید به عنوان مبرد در حال افزایش است.

در نهایت برای مقایسه دو سیستم می وان از معیار توان مصرفی با توجه به تغییرات بار حرارتی بهره برد. در واقع می وان بررسی کرد که با توجه به تغییر بار حرارتی سیکل دماپایین از ۵۰ درصد تا ۱۰۰ درصد میزان توان مصرفی در هر دو سیستم به چه صورت است. از آنجایی که سیستم تک کمپرسوری با دو اواپراتور تنها با R۱۳۴۵ قابل اجراست، بنابراین مقایسه با R۱۳۴۵ بررسی می گردد. شکل ۱۶ به این مقایسه می پردازد.

شایان ذکر است که با بررسیهای انجام شده برای سه اقلیم موردمطالعه مشخص شد که سیستم تک کمپرسوری با دو اواپراتور تنها در اقلیم گرم و مرطوب در تمام فصول سال قابل اجرا می باشد و محدودیتهای دمایی و فشاری برای این سیکل موجب می شود تا در اقلیم های معتدل و گرم و خشک تنها در حدود ۷ ماه از سال قابل اجرا باشند. از طرف دیگر سیستم آبشاری توانست در تمامی فصول سال کارآمد ظاهر گردد. نمودارهای مربوط به مصرف انرژی هر دو سیستم در ادامه می آیند.

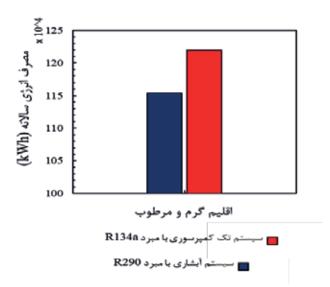
دو سیستم مورد مطالعه با مبرد R۱۳۴a بررسی گردیدند اما برای سیستم آبشاری همچنان نیاز است تا مبرد های مختلف با یکدیگر بررسی و مقایسه گردند تا کمترین میزان توان مصرفی نیز در این سیستم حاصل آید. از آنجایی که طبق اطلاعات و بررسی های حاصل از این پژوهش بر اساس نمودارها و جداول که پیشتر ارائه گردید مبرد ۲۹۰ علاوه بر این که مبردی کاملا سازگار با محیط زیست است، بیشترین و بهترین کارایی را نیز در سیستم آبشاری دارد، لازم است تا میزان مصرف انرژی سیستم آبشاری با این سیستم نیز بررسی گردد. در نهایت توان مصرفی با مبرد R۲۹۰ با مبرد R۱۳۴a برای سیستم آبشاری مقایسه و ارائه گردد. شکل شماره نشریه علمی ـ تخصصی ً بافته های نوین کاربردی و محاسباتی در سیستم های مکانیکی



شکل ۵۱: مقاسه توان مصرفی سیستم آبشاری برای دو مبرد a٤٣١Rو ۹۲۲۰.

همانطور که مشخص است توان مصرفی در سیستم آبشاری برای مبرد R۲۹۰ کمتر از R۱۳۴۵ میباشد. در مجموع باید بیان کرد که سیستم آبشاری در تمامی عرصه ها از جمله اقلیم های مختلف مورد مطالعه به مراتب عملکرد بهتری نسبت به سیستم تک کمپرسوری داشته است و در تمامی مناطق فارغ از نوع آب و هوا میتواند نیاز های لازم را تامین نماید. سیستم تک کمپرسوری با توجه به محدویتهای آن میتواند تنها در سطح کوچک مثل انبارها و سردخانه هایی با بار حرارتی کم به علت هزینه پایین سرمایه گذاری مورد استفاده قرار گیرند. همچنین در این سیستم هرچه بار حرارتی بخش دما پایین بیشتر باشد توان مصرفی کمتری خواهد داشت.

در نهایت میزان مصرف انرژی سالانه هر سیستم برای اقلیم گرم و مطلوب در حالت تعادلی سیستم یعنی تخصیص بار حرارتی ۵۰ درصد به هر محدوده دمایی در شکل ۱۶ ارائه می گردد (سیستم تک کمپرسوری برای دیگر اقلیم ها مناسب نمی باشد).



شکل ۶۱: مقایسه میزان مصرف انرژی سالانه دو سیستم مورد مطالعه برای اقلیم گرم و مطلوب.

همان گونه که از شکل ۱۶ مشخص است، میزان مصرف انرژی سالانه در سیستم آبشاری بسیار کمتر از سیستم دیگر میباشد. در واقع سیستم آبشاری نه تنها محدودیت های سیستم تک کمپرسوری را ندارد بلکه در تمامی پارامتر ها از جمله مصرف انرژی نیز از آن کارامد تر است. به صورت دقیق تر میتوتن چنین بیان کرد که در اقلیم گرم و مرطوب، مصرف سالانه انرژی در سیستم تبرید آبشاری حدودا ۷٪ کمتر از سیستم تک کمپرسوری میباشد.

Т	دما (°C)
	دبی جرمی (kg/s)
р	فشار (MPa)
Q	بار حرارتی (kW)
W	توان مصرفي (kW)
MT	دمای میانی (^C ^o)
LT	دماپایین (C ^o)
СОР	راندمان سيستم
HPC	كمپرسور فشار پايين
LPC	كمپرسور فشار بالا
CON	كندانسور
EVA	اواپراتور
amb	محيط اطراف
EX.V	شير انبساط

- 1. Lloret Font, E. (2017). Analysis and optimization of energy usage in Supermarkets (Master's thesis, Universitat Politècnica de Catalunya).
- 2. Arias, J. (2005). Energy usage in supermarkets-modelling and field measurements (Doctoral dissertation, KTH).
- 3. Dincer, I., Kanoglu, M. (2010). Refrigeration systems and applications, Vol. 2, New York: Wiley.
- Dakkama, H. J., Elsayed, A., Al-Dadah, R. K., Mahmoud, S. M., Youssef, P., (2015), Investigation of CascadingAdsorption Refrigeration System with Integrated Evaporator-Condenser Heat Exchanger Using Different Working, Pairs, 75, pp 1469-1501.
- Dubey, A. M., Kumar, S., Das Agrawal, G., (2014), Thermodynamic analysis of a transcritical CO2/propylene (R744-R1270) cascade system for cooling and heating applications, Energy Convers. Manag., 86, pp 774-783.
- Jain, V., Kachhwaha, S. S., Sachdeva, G., (2013), Thermodynamic performance analysis of a vapor compression-absorption cascaded refrigeration system, Energy Convers. Manag., 75, pp 685-700.



- Ally, M. R., Sharma, V., Nawaz, K., (2019), Options for low-global-warming-potential and natural refrigerants part I: Constrains of the shape of the P–T and T–S saturation phase boundaries, Int. J. Refrig., 106, pp 144-152.
- 8. Ge, Y. T., Tassou, S. A., (2011), Thermodynamic analysis of transcritical CO2 booster refrigeration systems in supermarket, Energy Convers. Manag., 52(4), pp 1868-1875.
- 9. Nawaz, K., Ally, M. R., (2019), Options for low-global-warming-potential and natural refrigerants Part 2: Performance of refrigerants and systemic irreversibilities, Int. J. Refrig., 106, pp 213-224.
- 10. Two-stage compression refrigeration system with parallel compression and solar absorption partial cascade refrigeration system," Energy Convers. Manag., 204, 112278.
- 11. Schulz, M., Kourkoulas, D., (2014), Regulation (EU) No 517/2014 of the European Parliament and of the Council of 16 April 2014 on fluorinated greenhouse gases and repealing Regulation (EC) No 842/2006," Off. J. Eur. Union.
- 12. Heath, E. A., (2017), Amendment to the Montreal Protocol on Substances that Deplete the Ozone Layer (Kigali Amendment),"Int.Leg.Mater., 56(1), pp 193-205.
- 13. Raabe, G., (2019), Molecular simulation studies on refrigerants past present future, Fluid Phase Equilib., 485, pp 190-198.
- 14. Wang, H., Lei, Z., Zhang, X., Zhou, B., Peng, J., (2019), A review of deep learning for renewable energy forecasting," Energy Conversion and Management., 198, 111799.
- 15. Qyyum, M. A., Chaniago, Y. D., Ali, W., Qadeer, K., Lee, M., (2019), Coal to clean energy: Energy-efficient single-loop mixed-refrigerant-based schemes for the liquefaction of synthetic natural gas," J. Clean. Prod., 211, pp 574-589.
- Chen, Y., He, L., Guan, Y., Lu, H., Li, J., (2017), Life cycle assessment of greenhouse gas emissions and water-energy optimization for shale gas supply chain planning based on multi-level approach: Case study in Barnett, Marcellus, Fayetteville, and Haynesville shales, Energy Convers. Manag., 134, pp 382-398.
- Lian, J., Zhang, Y., Ma, C., Yang, Y., Chaima, E., (2019), A review on recent sizing methodologies of hybrid renewable energy systems," Energy Conversion and Management., 199, 112027.
- Megdouli, K., Ejemni, N., Nahdi, E., Mhimid, A., Kairouani, L., (2017), Thermodynamic analysis of a novel ejector expansion transcritical CO2/N2O cascade refrigeration (NEETCR) system for cooling applications at low temperatures," Energy, 128, pp 586–600.
- Ebrahimi, A. N., Rahimian, F. P., Loron, M. S., (2013), Impacts of Climate on Genesis of Vernacular Architecture of Different Parts of Iran: Case Study of Cold and Dry Azerbaijan--Iran," ALAM CIPTA, Int. J. Sustain. Trop. Des. Res. Pract., 6(1), pp. 69–82.
- 20. Industrial Gases. https://www.linde-gas.com/en/.
- 21. Messineo, A., Panno, D., (2012), Performance evaluation of cascade refrigeration systems using different refrigerants," Int. J. Air-Conditioning Refrig., 20(03), 1250010.
- 22. Sun, Z., Liang, Y., Liu, S., Ji, W., Zang, R., Liang, R., Guo, Z., (2016), Comparative analysis of thermodynamic performance of a cascade refrigeration system for refrigerant couples R41/ R404A and R23/R404A. Applied Energy, 184, pp 19-25.